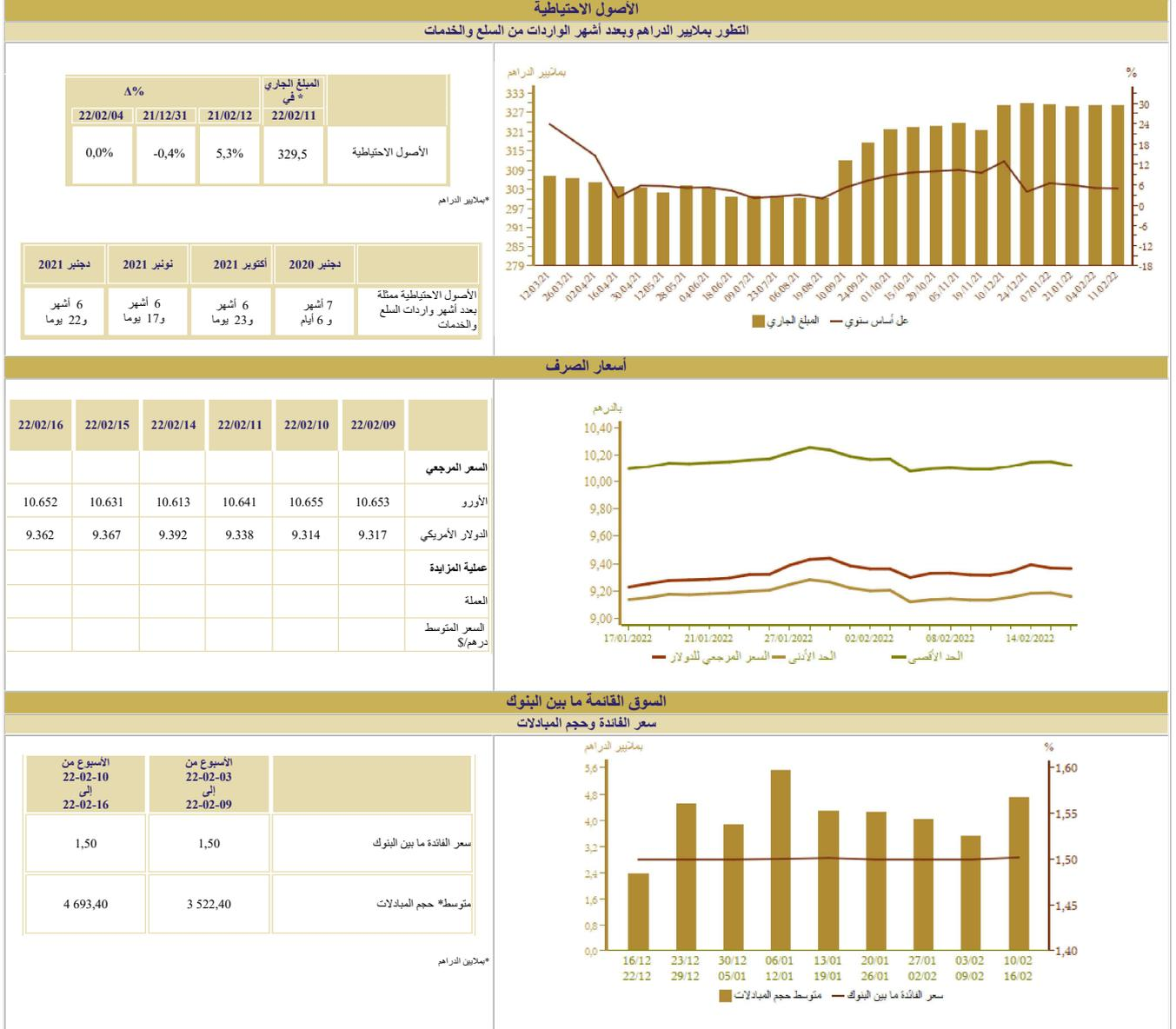


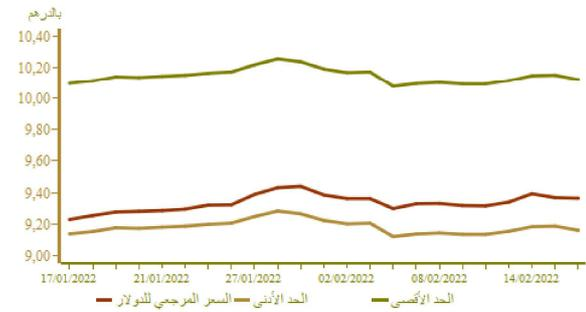
## المؤشرات الأسبوعية

الأسبوع الممتد من 10 إلى 16 فبراير 2022



### أسعار الصرف

	22/02/16	22/02/15	22/02/14	22/02/11	22/02/10	22/02/09	
							السعر المرجعي
	10.652	10.631	10.613	10.641	10.655	10.653	الأورو
	9.362	9.367	9.392	9.338	9.314	9.317	الدولار الأمريكي
							عملية المزايدة
							العملة
							السعر المتوسط درهم/\$

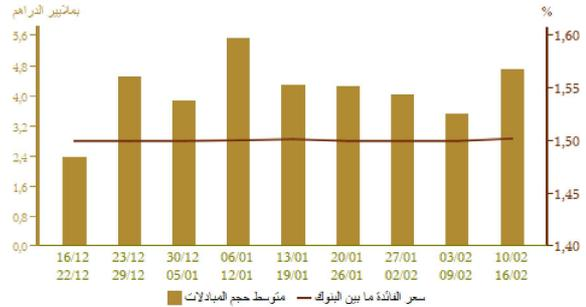


### السوق القائمة ما بين البنوك

#### سعر الفائدة وحجم المبادلات

	الأسبوع من 22-02-10 إلى 22-02-16	الأسبوع من 22-02-03 إلى 22-02-09	
	1,50	1,50	سعر الفائدة ما بين البنوك
	4 693,40	3 522,40	متوسط* حجم المبادلات

\*مليار الدراهم



## السوق النقدية

### تدخلات بنك المغرب

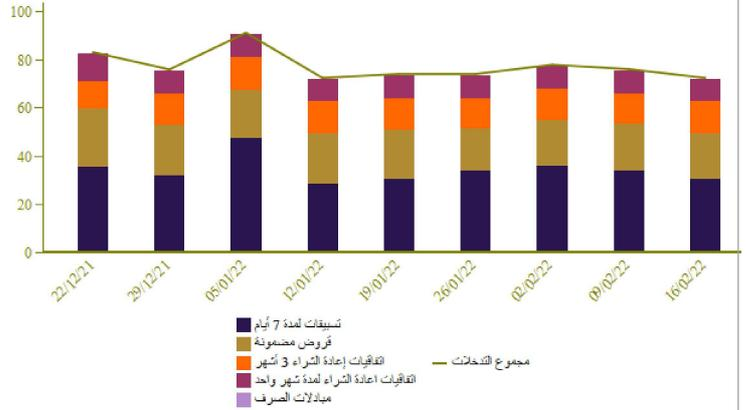
الأسبوع من 22-02-10 إلى 22-02-16	الأسبوع من 22-02-03 إلى 22-02-09	المبالغ بملايين الدراهم
72 720	76 350	تدخلات بنك المغرب
72 720	76 350	تسهيلات بمبادرة من بنك المغرب
30 410	34 040	تسهيلات لمدة 7 أيام
9 418	9 418	اتفاقيات إعادة الشراء لمدة شهر واحد
		مبادلات الصرف
13 234	13 234	اتفاقيات إعادة الشراء 3 أشهر
430	430	البرنامج المدمج لدعم وتمويل المقاولات
19 228	19 228	قروض مضمونة
		تسهيلات بمبادرة من البنوك
		تسهيلات لمدة 24 ساعة
		تسهيل الإيداع لمدة 24 ساعة

نتائج التسهيلات لمدة 7 أيام بناء على طلب العروض 22/02/16 بملايين الدراهم

30 060

المبلغ المكتتب

بملايين الدراهم

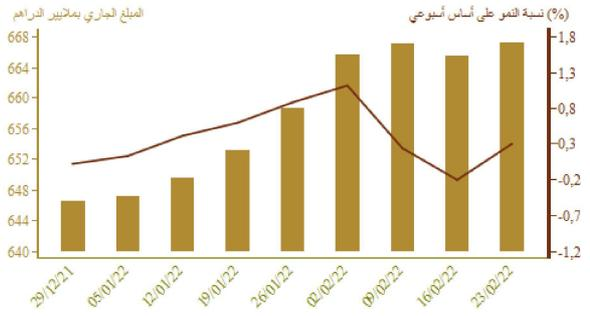


## سوق الأذونات بالمزايدة

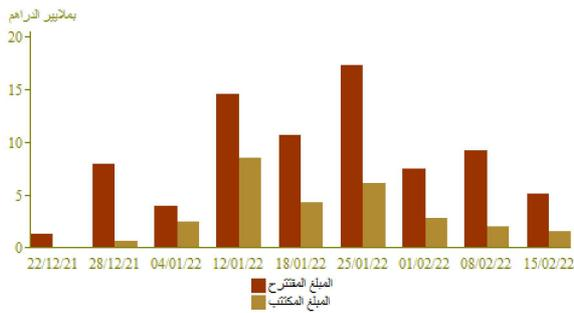
### المبلغ الجاري لأذونات الخزينة

الأذونات بالمزايدة ليوم 22-02-15	التسديدات* من 22-02-17 إلى 22-02-23	الأجل	سعر القفدة	
			الاكتتابات*	سعر القفدة
		13 أسبوعا		
		26 أسبوعا		
		52 أسبوعا		
1 500	1,79	سنتان		
		5 سنوات		
		10 سنوات		
		15 سنة		
		20 سنة		
		30 سنة		
1 500		المجموع		

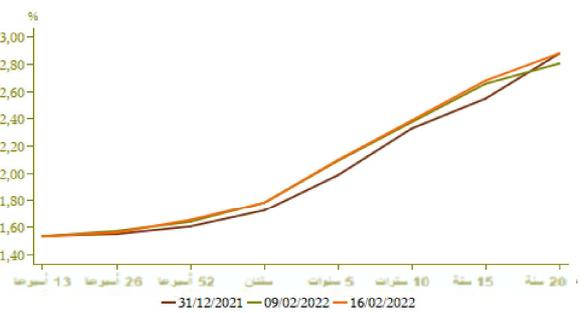
\*بملايين الدراهم



## نتائج عمليات المزايدة



## منحنى أسعار الفائدة في السوق الثانوية

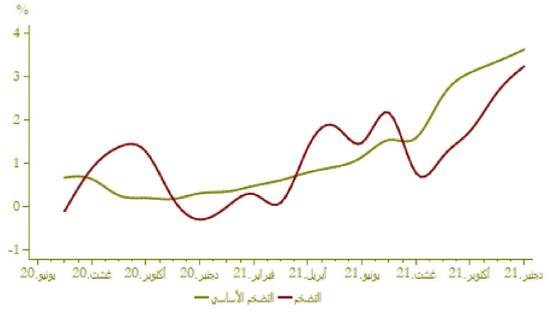


## التضخم

### تطور التضخم على أساس سنوي (%)

Δ (%)		دجنبر 2021 نوفمبر 2021	دجنبر 2020 نوفمبر 2020	
دجنبر 2021	دجنبر 2020			
3,2	2,6	0,1		*مؤشر أسعار الاستهلاك
3,6	3,3	0,4		**مؤشر التضخم الأساسي

المصدر: (\*) المندوبية السامية للتخطيط  
(\*\*) بنك المغرب



## أسعار الفائدة

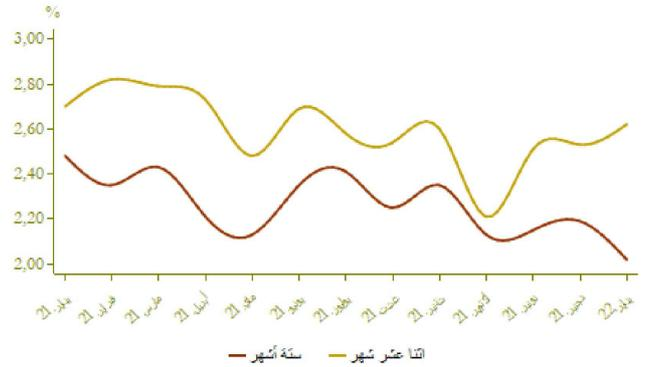
### أسعار الفائدة الدائنة (%)

النصف الثاني من 2021	النصف الأول من 2022	
1,03	1,05	الحسابات على الدفع - سعر الفائدة الأدنى

أسعار الفائدة الدائنة (%)	نوفمبر 2021	دجنبر 2021	يناير 2022	
ودائع ستة أشهر	2,15	2,19	2,02	
ودائع اثنا عشر شهرا	2,51	2,53	2,62	

أسعار الفائدة المدنية (%)	فصل 2-2021	فصل 3-2021	فصل 4-2021	
المجموع	4,32	4,35	4,44	
قروض للأفراد	5,19	5,20	5,16	
قروض الإسكان	4,26	4,24	4,24	
قروض الاستهلاك	6,64	6,51	6,47	
قروض الشركات	4,04	4,17	4,26	
حسب الهدف الاقتصادي				
تسييلات الخزينة	3,96	3,95	4,06	
قروض التجهيز	4,13	4,84	4,58	
قروض العقار	5,59	5,71	5,78	
حسب حجم الشركة				
الشركات الصغيرة جدا والصغيرة والمتوسطة	4,83	4,98	4,88	
الشركات الكبرى	3,71	3,83	4,01	

المصدر: البيانات الواردة في البحث العملي الذي يتخذه بنك المغرب لدى النظام البنكي

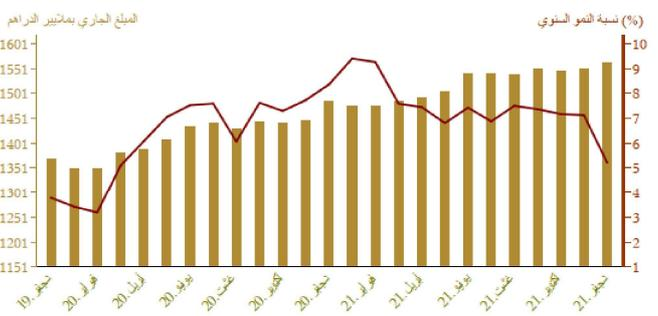


## مجمعات النقد والتوظيفات المسانلة

### تطور المجموع م3

Δ (%)		المبلغ الجاري % في نهاية دجنبر 2021	
دجنبر 2021	دجنبر 2020		
6,5	0,2	320,2	العملة الائتمانية
6,7	3,9	766,6	العملة الكتابية
6,6	2,8	1 086,8	م1
2,8	0,5	174,1	التوظيفات تحت الطلب م2-م1
6,1	2,5	1 261,0	م2
1,8	-6,0	301,8	أصول تقنية أخرى م3-م2
5,2	0,7	1 562,7	م3
8,3	-0,7	862,6	مجموع التوظيفات المسانلة
3,2	2,5	330,8	الأصول الاحتياطية
-21,2	-29,1	25,4	صافي الأصول الأجنبية لمؤسسات الإيداع الأخرى
14,4	-1,8	273,9	الديون الصافية على الإدارة المركزية
4,5	1,2	1 182,4	القروض المقدمة للاقتصاد

\*مليار درهم

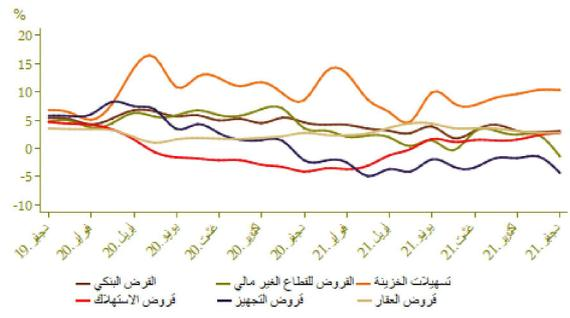


توزيع القرض البنكي حسب الغرض الاقتصادي

A (%)		لمبلغ الجاري * في نهاية 2021	
ديجنبر 2021	ديجنبر 2020		
10,3	1,2	227,2	تسهيلات الخزينة
2,7	0,9	292,0	قرروض العقار
2,7	-0,2	55,7	قرروض الاستهلاك
-4,4	-4,0	172,1	قرروض التجهيز
2,2	18,7	157,8	ديون مختلفة على الزبناء
4,0	-1,6	83,5	ديون معقولة الأداء
3,0	2,2	988,2	القرض البنكي
3,4	-0,2	844,8	القرروض للقطاع الغير مالي

\*مليار درهم

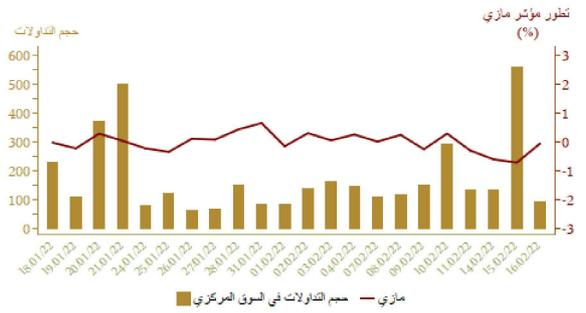
تطور القرض البنكي حسب الغرض الاقتصادي على أساس سنوي



مؤشرات بورصة القيم  
تطور مؤشر مازي وحجم التداولات

A %			الأسبوع		
22/02/16 21/12/31	22/02/16 22/01/14	22/02/16 22/02/09	من 22/02/10 الى 22/02/16	من 22/02/03 الى 22/02/09	
3,01	-0,17	-1,36	13 760,26	13 950,56	مؤشر مازي نهاية الفترة
			303,98	146,51	الحجم المتوسط لتداولات الأسبوع
3,51	0,31	-1,16	714 927,94	723 320,36	الرسملة نهاية الفترة

\*مليار درهم  
المصدر: بورصة الدار البيضاء



المالية العمومية

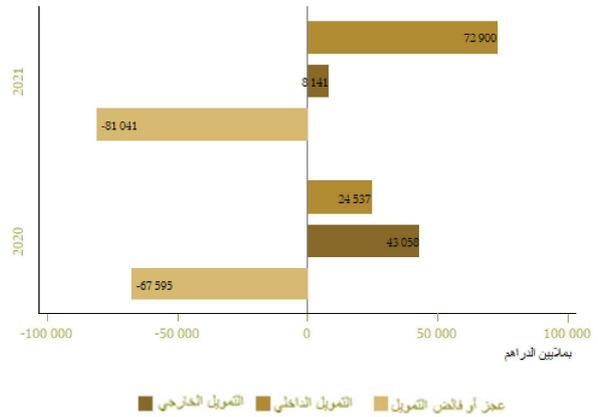
وضعية الخزينة

A (%)	يناير 2021	يناير 2020	المبالغ بملايين الدرهم
10,0	278 306	253 099	*المعايير العادية
8,8	242 328	222 799	منها الموارد الجبائية
4,7	357 990	341 852	التفقات الإجمالية
2,4	336 150	328 320	التفقات الإجمالية دون احتساب المقاصة
61,4	21 840	13 532	المقاصة
6,6	258 431	242 436	التفقات العادية دون احتساب المقاصة
5,2	140 456	133 530	الأجور
9,1	62 882	57 641	السلع والخدمات الأخرى
-0,5	27 116	27 259	فوائد الدين
16,5	27 977	24 006	التحويلات للجماعات الترابية
.	-1 965	-2 869	الرصيد العادي
-9,5	77 719	85 885	نفقات الاستثمار
	3 386	6 412	رصيد الحسابات الخاصة للخزينة
	-76 298	-82 342	قفص أو عجز الميزانية
	-49 182	-55 084	**الرصيد الأولي
	-4 742	14 747	تغير العمليات قيد الأداء
	-81 041	-67 595	عجز أو قفص التمويل
	8 141	43 058	التمويل الخارجي
	72 900	24 537	التمويل الداخلي
	5 416	0	منها الخصوصية

\*مع احتساب الضريبة على القيمة المضافة للجماعات الترابية ودون احتساب موارد الخصوصية.  
\*\*ممثل رصيد الميزانية دون احتساب تكاليف فوائد الدين.  
المصدر: وزارة الاقتصاد والمالية.

تمويل الخزينة

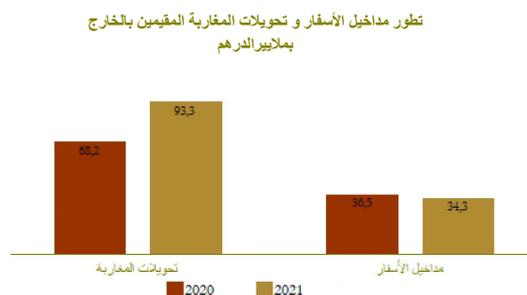
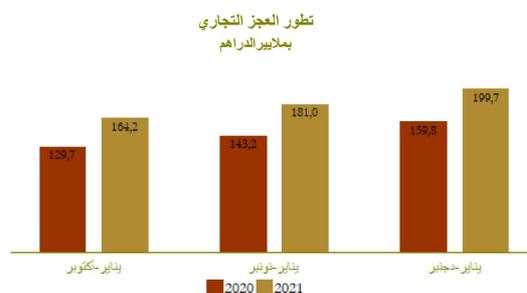
يناير-ديجنبر



## الحسابات الخارجية

Δ (%)	المبلغ بملايين الدراهم		
	2021	2020	
24,3	326 902,0	263 089,0	الصادرات الإجمالية
57,1	79 893,0	50 869,0	صادرات الفوسفات ومشتقاته
15,9	83 783,0	72 283,0	صادرات قطاع السيارات
24,5	526 647,0	422 861,0	الواردات الإجمالية
12,5	123 821,0	110 069,0	مواد التجهيز
51,6	75 639,0	49 878,0	واردات المواد الطاقية
29,7	123 206,0	95 015,0	السلع الاستهلاكية
25,0	199 745,0	159 772,0	العجز التجاري الإجمالي
	62,1	62,2	نسبة (%) تغطية الصادرات للواردات
-6,0	34 273,0	36 458,0	مداخيل الأسفار
36,8	93 255,0	68 185,0	تحويلات المغاربة المقيمين بالخارج
20,5	20 176,0	16 744,0	تدفقات الاستثمارات الأجنبية المباشرة الصافية

المصدر: مكتب الصرف



## الحسابات الوطنية

تطور الناتج الداخلي الإجمالي على أساس سنوي

Δ (%)	بملايين الدراهم		
	2021-3	2020-3	
7,8	253,9	235,6	الناتج الداخلي الإجمالي بالأسعار الثابتة
17,7	31,6	26,8	القيمة المضافة للقطاع الفلاحي
6,4	187,3	175,9	القيمة المضافة للقطاع غير الفلاحي
10,9	301,1	271,5	الناتج الداخلي الإجمالي بالأسعار الجارية

المصدر: المندوبية السامية للتخطيط

